



A tool for visualizing data

How to use the «Project leader report»
Økonomiavdelingen / Department of Finance


01.06.2023





Sign in

- Tableau server: <https://prudens.uhad.no>
- UiB.no → «For ansatte» → «Arbeidsstøtte for økonomi og lønn» → «Økonomistyring og -rapportering»



The image shows the Tableau login interface. At the top is the Tableau logo, which consists of a cluster of plus signs followed by the word "tableau" in a lowercase, sans-serif font. Below the logo are two input fields. The first field contains the text "xxxxxx@uib" and has a red arrow pointing from it to the text "UiB-Username @uib" in the adjacent list. The second field contains a series of dots and has a red arrow pointing from it to the text "FEIDE-password" in the adjacent list. Below these fields is an orange button with the text "Sign In" in white.

- UiB-Username [@uib](#)


- FEIDE-password





Workbooks

Explore / UiB Prosjektleder / Prosjekt- og delprosjektleder

 **Prosjekt- og delprosjektleder** ☆ ⓘ ...

Owner **Therese Hystad** Modified **Feb 2, 2022, 9:28 PM**

[Edit Workbook](#)

Views 2 **Data Sources** 1 **Connected Metrics** 0 **Custom Views** 0 **Subscriptions** 9

Select All

Prosjektlederrapport - status prosje..

Overzicht prosjekter
Alle prosjekter som er i prosjektstatus, sortert på prosjekt for den informasjonen

Figur: Overzicht prosjekt

Budsjett og regnskap

Delprosjektleder - status delprosjekt..

Overzicht delprosjekter
Alle prosjekter som er i delprosjektstatus, sortert på delprosjekt for den informasjonen

Figur: Overzicht delprosjekt

Budsjett og regnskap

Prosjektleder ☆ ... Delprosjektleder ☆ ...

Click on the workbook to see the reports





About the report

Om rapporten:

Rapporten skal gi prosjektledere en oversikt over økonomisk status for egne aktive BOA-prosjekter.

- Rapporten inneholder tall f.o.m 2021.
- Alle regnskapstall er til og med dagens dato, og viser det som er kostnadsført hittil.
- Det er kostnadsbudsjettet, det siste oppdaterte budsjettet som er lagt inn på prosjektet, som vises i budsjettkolonnen.
- Kolonnen "Budsjett fremover" viser budsjettall minus det som er kostnadsført.
- Kontoene 9421, 9423 og 9425 er definert som "inntekter" og er ikke med i rapporten.

Funksjonalitet:

1. Navn på prosjektleder angis i filter øverst til høyre og alle aktive prosjekter listes.
2. Klikk på et prosjekt (linje i figuren) for mer informasjon om aktuelt prosjekt.
3. Det er mulig å vise tabellen "Budsjett og regnskap" for et enkeltår ved å trykke på ønsket år i stolpediagrammet.
4. Ved å klikke i tabellen "Budsjett og regnskap" kan man se mer detaljer om det som er kostnadsført. Det anbefales å først "drille ned" til kontonivå i tabellen (ved å klikke på "+"-tegnet i kolonneoverskriftene) før man klikker for å vise mer detaljer. Da blir detaljene mer oversiktlige.





View: Original Alert Subscribe Edit Share Download

Project leader report - project status 'as at' today



Project overview

NBI Shows all active projects - click on a project for more information

Budget - Accounted cost - Ordered

Invoice status

Project leader

(None)

Null
Aakvik, Arild
Aall, Jørgen
Aanerud, Marianne
Aanes, Mette
Aanonsen, Sigurd Ivar
Aarli, Ragna
Aars, Jacob
Aarskog, Brit Helle
Aarsæther, Niels
Aarø, Leif Edvard
Aarøen, Ms. Kirsti Robertsen
Aas, Olav
Aase, Tor Halfdan
Aasen, Henriette Sinding
Aasland, Merethe Schanke
Aasland, Rein
Achen, Henrik von
Adamsen, Tom Christian
Agledal, Line
Agueny, Hicham
Ahvenniemi, Rebecca Sofia
Akhtar, Naureen
Akselberg, Gunnstein
Akslen, Lars A.
Aksnes, Dag Lorents
Alberts, Wanda
Albrektsen, Grethe
Alendal, Guttorm

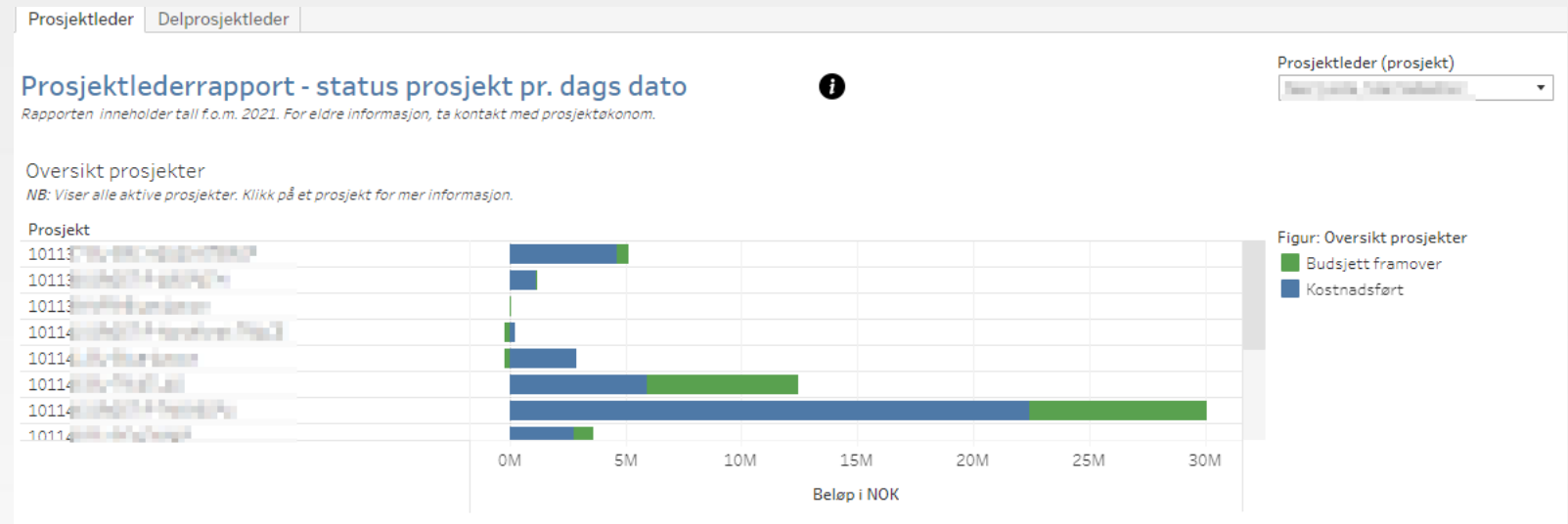
Search for
your name





Project overview

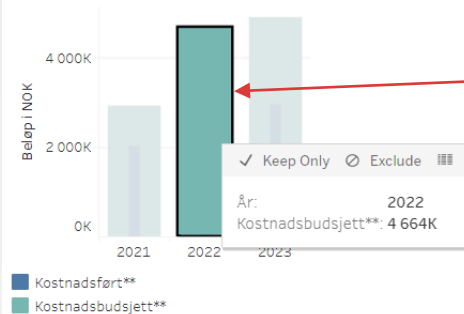
- All active projects





Budget and accounting information

Budsjett og regnskap pr år











Click on a year if you want to see more details about one specific year

Budsjett og regnskap (kostnader)

År: 2022 (velg år ved å klikke i stolpediagrammet over)

Klikk i tabellen for å se mer detaljer om det som er kostnadsført. .

Prosjekt	Finansierings kilde	Delprosjekt	Kostnadsbudsjett**	Kostnadsført**	Budsjett framover
	EU - rammeprogram for forskn..		1 468 622	1 259 528	209 094
			1 526 282	697 035	829 247
			686 846	529 091	157 755
		Sum	3 681 750	2 485 654	1 196 096
	Egen-finansiering BOA		482 605	573 332	-90 727
		Sum	482 605	573 332	-90 727
	Sentral egen-finansiering		500 000	75 114	424 886
		Sum	500 000	75 114	424 886
Sum totalt			4 664 354	3 134 100	1 530 255





Budget and accounting information

Budsjett og regnskap (kostnader)

År: **All** (velg år ved å klikke i stolpediagrammet over)

Klikk i tabellen for å se mer detaljer om det som er kostnadsført..

Prosjekt	Finansierings kilde	Delprosjekt	Kostnadsbudsjett**	Kostnadsført**	Budsjett framover
EU - rammeprogram for forskn..	EU	Sum	1 871 189	1 859 817	11 372
		Sum	1 871 189	1 859 817	11 372
	Egenfinansiering BOA	EU-EGEN	582 393	752 962	-170 569
		Sum	582 393	752 962	-170 569
	Sentral egenfinansiering	EU Sentra EF	194 226	0	194 226
		Sum	194 226	0	194 226
Sum totalt			2 647 808	2 612 779	35 029

Click here to expand for more accounting details and information on "anlegg/ansatt"

Prosjekt	Finansierings kilde	Delprosjekt	Kontoklasse	Anlegg-/ansattnavn	Kostnadsbudsjett**	Kostnadsført**	Budsjett framover
EU - rammeprogram for forskn..	EU	5 Lønnskostnad		Bertil Hovland	452 893	454 733	-1 840
				Kling, Jørgen Peder	339 455	403 006	-63 552
				Danlyan, Gerd Marianne		2 224	-2 224
				Olav, Ole		0	0
				Vikang, Rolf		64 755	-64 755
				Anthony, Marianne	613 835	767 222	-153 387
				Anthony, Marianne		9 600	-9 600
7 Annen driftskostnad, fort..				Anthony, Marianne		8 986	-8 986
				Anthony, Marianne		8 986	-8 986

Rapportvalg (anlegg/ansatt)
☒ Anlegg/ansatt etter kontoklasse
☐ Anlegg/ansatt før kontoklasse

Click on one of these options to choose how to present the information in the table







Budget information

Budsjett og regnskap (kostnader)

År: **All** (velg år ved å klikke i stolpediagrammet over)

Klikk i tabellen for å se mer detaljer om det som er kostnadsført.

Prosjekt	Finansierings kilde	Delprosjekt	Kostnadsbudsjett**	Kostnadsført**	Budsjett framover
EU - rammeprogram for forskning	EU-EGEN		1 871 189	1 859	✓ Keep Only  Exclude 
		Sum	1 871 189	1 859	
Egenfinansiering BOA	EU-EGEN		582 393	732	Bevilgning/BOA : BOA
		Sum	582 393	732	Delprosjekt : EU - rammeprogram for forskning Finansieringskilde : EU - rammeprogram for forskning Prosjekt : Kostnadsført** : 1 859 817
Sentral egenfinansiering	EU Sentra EF		194 226	0	194 226
		Sum	194 226	0	194 226
Sum totalt			2 647 808	2 591 779	34 026

Rapportvalg (anlegg/ansatt)

☒ Anlegg/ansatt etter kontoklasse

☐ Anlegg/ansatt før kontoklasse

Click on the number (regnskapsført beløp) if you want to see more details (bilagsdetaljer)

Kunde-/leverandørnavn	Ekstern fakturareferanse	Ordrenr.	Bilagsdato	Periode navn	Konto	Beskrivelse	Valuta	Regnskapsbeløp valuta	Regnskapsbeløp
Ukjent		0	31.05.2021	Mal-21	9451 Overfo..	Beløp for utgifter til...	NOK	-244 812,16	-244 812,16
			01.10.2021	Okt-21	9451 Overfo..	Beløp for utgifter til...	NOK	23 783,15	23 783,15
			08.10.2021	Sep-21	9451 Overfo..	Beløp for utgifter til...	NOK	-23 783,15	-23 783,15
			25.11.2021	Nov-21	9402 Frikjøp..	Beløp for utgifter til...	NOK	54 677,76	54 677,76
			20.12.2021	Des-21	9402 Frikjøp..	Beløp for utgifter til...	NOK	5 002,43	5 002,43
					belastet - automatforl..	Beløp for utgifter til...	NOK	6 678,34	6 678,34
						Beløp for utgifter til...	NOK	6 908,63	6 908,63
						Beløp for utgifter til...	NOK	10 565,35	10 565,35
						Beløp for utgifter til...	NOK	11 400,89	11 400,89
						Beløp for utgifter til...	NOK	6 678,34	6 678,34
						Beløp for utgifter til...	NOK	6 773,68	6 773,68
		0	12.03.2021	Mar-21	5290 Motko..	Beløp for utgifter til...	NOK	-306,75	-306,75
		0	12.03.2021	Mar-21	5081 Pålept..	Beløp for utgifter til...	NOK	23 043,03	23 043,03
		0	12.03.2021	Mar-21	5921 Grupp..	Beløp for utgifter til...	NOK	306,75	306,75
		0	12.03.2021	Mar-21	5421 Arbeid..	Beløp for utgifter til...	NOK	20 941,50	20 941,50
		0	12.03.2021	Mar-21	5001 Fast til..	Beløp for utgifter til...	NOK	192 025,20	192 025,20
		0	12.03.2021	Mar-21	5251 Fordel..	Beløp for utgifter til...	NOK	306,75	306,75
		0	12.03.2021	Mar-21	5412 AGA av..	Beløp for utgifter til...	NOK	2 952,75	2 952,75





Delprosjekt

Budsjett og regnskap (kostnader)

År: **All** (velg år ved å klikke i stolpediagrammet over)

Klikk i tabellen for å se mer detaljer om det som er kostnadsført. .

Prosjekt	Finansierings kilde	Delprosjekt	Kostnadsbudsjett**	Kostnadsført**	Budsjett framover
EU - rammeprogram for forskn..	EU - rammeprogram for forskn..	EU	1 871 189	1 859 817	11 372
		Sum	1 871 189	1 859 817	11 372
	Egenfinansiering BOA	EU-EGEN	582 393	752 962	-170 569
		Sum	582 393	752 962	-170 569
	Sentral egenfinansiering	EU Sentra EF	194 226	0	194 226
		Sum	194 226	0	194 226
Sum totalt			2 647 808	2 612 779	35 029

Eksterne midler
EU

Egenfinansiering
UiB

Toppfinansiering





Budsjett og regnskap

Prosjekt	Finansiering skilde	Delprosjekt	Kontoklasse	Anlegg-/ansattnavn	Konto	Kostnadsbudsjett	Kostnadsført	Budsjett framover
Egenfinansiering BOA	EGEN		9 Interne transaksjoner	Nyansatt, Høy TDI	9402 Frikjøp belastet - au..	1 551 179	25 518	1 525 661
					9412 Indirekte kostnader ..	1 215 274	17 728	1 197 545
					9402 Frikjøp belastet - au..	2 147 534		2 147 534
					9412 Indirekte kostnader ..	3 656 691		3 656 691
					9412 Indirekte kostnader ..	376 617		376 617
					Sum	8 947 295	43 246	8 904 048
					Nyansatt, Høy TDI	5081 Påløpte FP, fast tils..	518 791	518 791
					5100 Budsjett lønn midler..	4 323 256		4 323 256
					5401 AGA av innb.lønn, ho..	611 657		611 657
					5411 AGA av påløpte ferie..	73 150		73 150
EU - rammeprogram for forskn..	EU ERC	5 Lønnskostnad		Nyansatt, Lav TDI	5000 Budsjett lønn fast a..	2 210 965		2 210 965
					5081 Påløpte FP, fast tils..	325 042		325 042
					5100 Budsjett lønn midler..	497 718		497 718
					5401 AGA av innb.lønn, ho..	383 384		383 384
					5411 AGA av påløpte ferie..	45 831		45 831
					5412 AGA av påløpt pensj..	39 114		39 114
					5421 Arbeidsgivers pensj..	277 405		277 405
					5921 Gruppelivsforsikring	10 355		10 355
					Ukjent	5100 Budsjett lønn midler..	1 678 178	1 678 178
					5998 Andre personalkost..	0	400	-400
		6 Annen driftskostnad		Ukjent	6580 Forbruks- og driftsm..	69 375		69 375
					6700 Budsjett kjøp av kon..	46 250		46 250
					6800 Budsjett kontorrek..	766 825		766 825
					6890 Annen kontorkostnad	455 100		455 100
					Ukjent	7100 Budsjett kostnader ..	650 439	650 439
					9402 Frikjøp belastet - au..	1 367 083	23 477	1 343 606
					9412 Indirekte kostnader ..	491 606	6 676	484 931
					9412 Indirekte kostnader ..	2 654 392		2 654 392
					9412 Indirekte kostnader ..	483 383		483 383
					Sum	18 500 000	30 552	18 469 448
Sentral egenfinansiering	SEF	5 Lønnskostnad		Ukjent	5998 Andre personalkost..	0	431	-431
					6791 Kjøp av andre frem..	0	6 155	-6 155
					6800 Budsjett kontorrek..	4 625 000		4 625 000
					6803 Datarekvizita	0	289	-289
					6840 Avisabonnement	0	1 674	-1 674
					Ukjent	7132 Tjenestereiser ikke ..	0	0
					Sum	4 625 000	8 550	4 616 450
					Sum totalt	32 072 295	82 348	31 989 946

Konto 5 =
Lønnskostnader

Konto 6 = diverse
driftskostnader

Konto 71** =
Reisekostnader
(Kostnad og
godtgjørelser for
reise, diett, bil o.l.)

9402: frikjøp -
automatføringer
9412: indirekte
kostnader belastet
- automatføringer

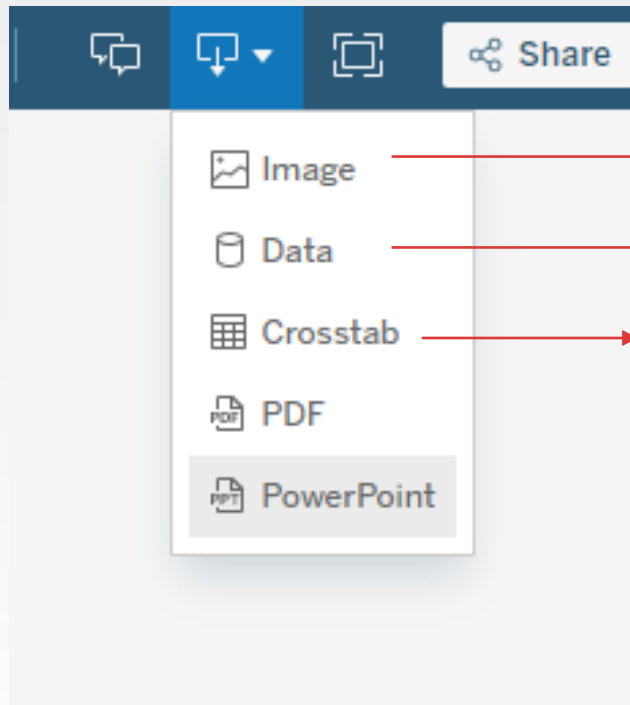
For mer detaljer
om andre kontoer:
[Bott-kontoplan](#)





Download

- Press download:



PNG file (Portable Network Graphics file)

Open in a new tab

Open in Excel

PDF-file

Power Point





Save your own view

Prosjektlederrapport - status prosjekt pr. dags dato
Rapporten inneholder tall f.o.m. 2021. For eldre informasjon, ta kontakt med prosjektakonom.
** NBI Kontoene 9421, 9423 og 9425 ligger under inntekter i stedet for kostnader.

Oversikt prosjekter
NB: Viser alle aktive prosjekter. Klikk på et prosjekt for mer informasjon.

Prosjekt	0M	30M
Prosjekt 1		
Prosjekt 2		
Prosjekt 3		
Prosjekt 4		
Prosjekt 5		
Prosjekt 6		
Prosjekt 7		
Prosjekt 8		
Prosjekt 9		
Prosjekt 10		

Budsjett og regnskap pr år

Beløp i NOK

2021

2 000K
1 000K
0K

Kostnadsført**
Kostnadsbudsjett**

Budsjett og regnskap (kostnader)
År: All (velg år ved å klikke i stolpediagrammet over)
Klikk i tabellen for å se mer detaljer om det som er kostnadsført..

Custom Views

Save Custom View

Name this view

☒ Make it my default ☐ Make visible to others

Save

My Views

Nothing saved yet

Other Views

☒ Original (default) Therese Hystad

Press «View: Original» to make your own view. In this way, your projects will be visible when you open the report next time





Thank you!

- Please contact your financial controller («prosjektøkonom») if you have any questions about the budget/actual costs in the report





UNIVERSITY OF BERGEN